ไก่เนื้อ ปี2554-2556

ภาค/จังหวัด	จำนวนไก่เนื้อ(ตัว)			ปริมาณการผลิต(ตัว)		
	ปี 2555	ปี2556	**ปี2557**	ปี2555	ปี2556	**ปี2557**
รวมทั้งประเทศ	141,818,460	149,900,260	153,567,353	1,055,127,478	1,103,323,199	1,209,522,081
ภาคใต้	9,571,889	10,130,460	10,263,313	71,833,785	75,287,102	80,332,118
อันดามัน	1,728,095	1,920,160	1,427,882	13,972,314	14,488,206	10,982,125
ระนอง	217,813	223,498	223,808	1,187,253	1,198,890	1,225,443
พังงา	416,193	488,908	489,294	3,734,156	3,854,469	4,053,997
ภูเก็ต	232,614	218,410	219,876	2,032,758	2,221,298	2,267,573
กระบี่	426,500	493,540	494,844	3,172,658	3,255,940	3,435,112
ตรัง	434,975	495,804	496,407	3,845,489	3,957,609	4,044,906

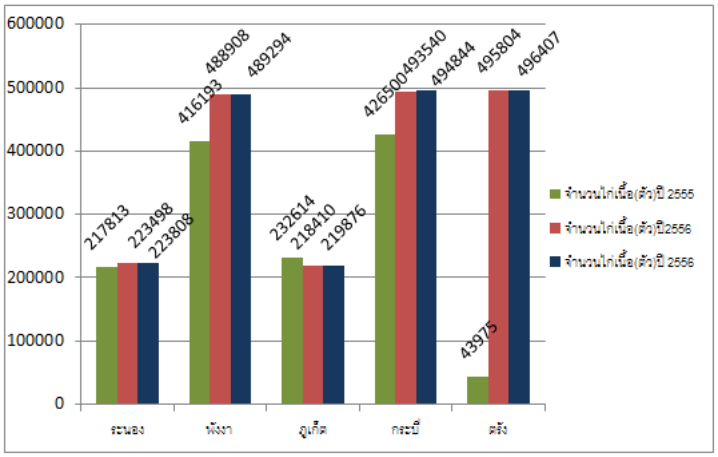

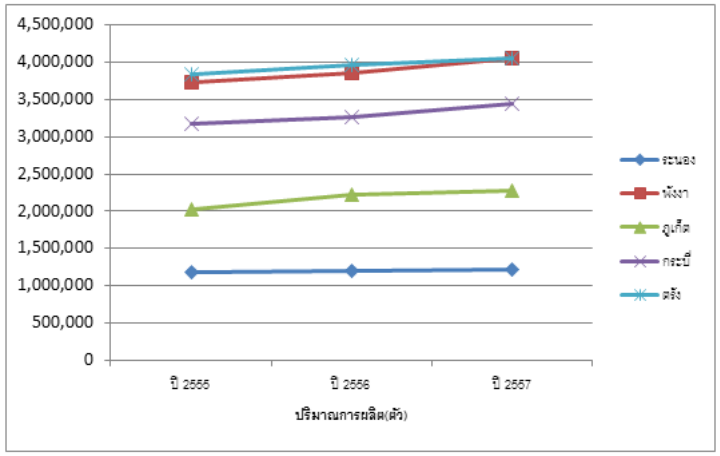

กลุ่มจังหวัดภาคใต้ฝั่งอันดามันมีการเลี้ยงไก่เนื้อคิดเป็นร้อย 9.29 ของประเทศและมีปริมาณการผลิตคิดเป็นร้อยละ 9.07 ของปริมาณการผลิตทั้งประเทศ โดยเลี้ยงมากสุดในจังหวัดตรัง,กระบี่และมีแนวโน้มเพิ่มขึ้น

ไก่ไข่

ภาค/จังหวัด	จำนวนไก่ไข่(ตัว)			ปริมาณไข่ไก่(ฟอง)		
	ปี 2555	ปี2556	ปี2557	ปี2555	ปี2556	ปี2557
รวมทั้งประเทศ	41,488,920	44,300,803	47,218,562	10,998,333	11,148,498	11,705,651,288
ภาคใต้	4,676,989	4,928,068	5,109,936	1,161,794	1,145,159	1,182,129,455
อันดามัน	1,027,590	1,074,325	1,097,596	275,118	262,958	267,515,434
ระนอง	368,738	316,045	331,069	99,498	93,321	95,263,260
พังงา	202,533	234,140	235,817	59,709	50,616	51,461,488
ภูเก็ต	163,213	183,866	185,835	45,106	43,238	43,792,659
กระบี่	108,380	127,363	129,930	30,207	31,734	32,354,715
ตรัง	184,726	212,911	214,945	40,598	44,049	44,643,312

189

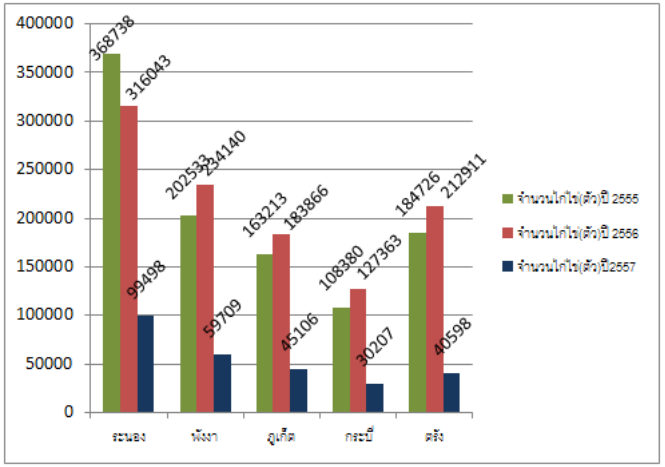

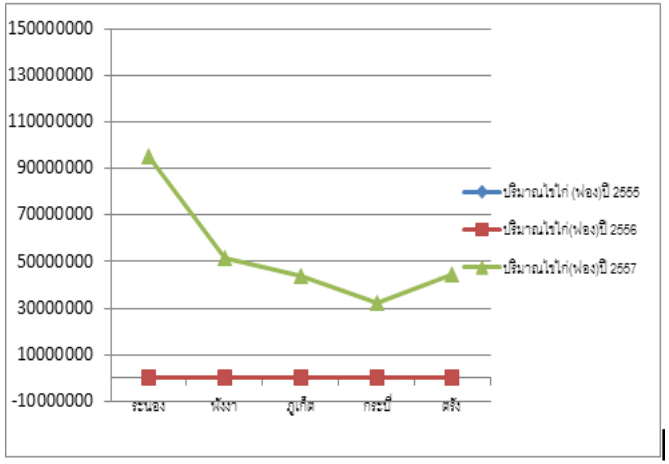

กลุ่มจังหวัดภาคใต้ฝั่งอันดามันมีการเลี้ยงไก่ไข่คิดเป็นร้อย 2.32 ของประเทศและมีปริมาณการผลิตคิดเป็นร้อยละ 22.85 ของปริมาณการผลิตทั้งประเทศ โดยเลี้ยงมากสุดในจังหวัดระนอง แนวโน้มลดลง ส่วนจังหวัดอื่นในกลุ่มจังหวัดภาคใต้ฝั่งอันดามันกลับเพิ่มสูงขึ้น

ประมง ปี 2557

ภาค/จังหวัด	เนื้อที่นากุ้ง(ไร่)			การผลิต(ตัน)		
	รวมเนื้อที่	กุลาดำ	แวนนาไม	รวมกุ้ง	กุลาดำ	แวนนาไม
รวมทั้งประเทศ	197,107	12,082	185,025	272,936	14,102	258,834
ภาคใต้	67,681	11,333	56,348	107,180	13,447	93,733
อันดามัน	23,253	6,872	16,381	40,735	8,748	31,987
ระนอง	4,091	812	3,279	9,337	1,054	8,283
พังงา	5,565	1,033	4,532	9,013	1.326	7,687
ภูเก็ต	1,217	375	842	2,290	553	1,737
กระบี่	5,823	2,308	3,515	8,779	2.786	5,993
ตรัง	6,557	2,344	4,213	11,316	3,029	8,287

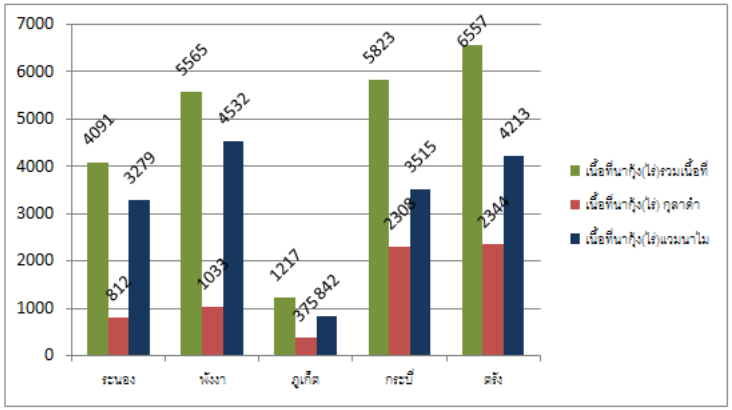

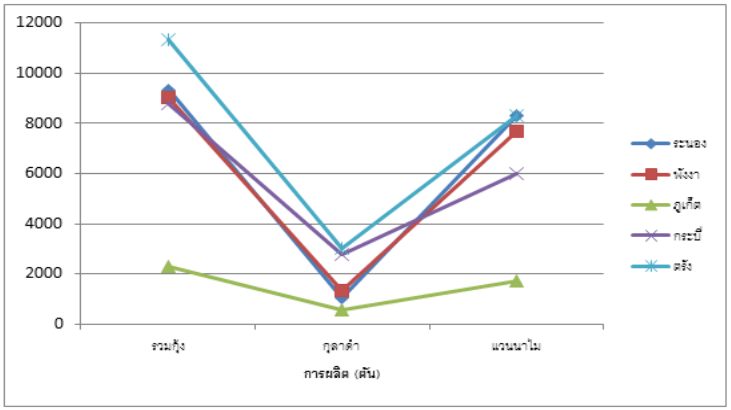

กลุ่มจังหวัดภาคใต้ฝั่งอันดามันมีพื้นที่ประมงคิดเป็นร้อย 11.79 ของประเทศและมีปริมาณการผลิตคิดเป็นร้อยละ 14.92 ของปริมาณการผลิตทั้งประเทศ โดยเลี้ยงมากสุดในจังหวัดตรัง

ฝน ปี 2554-2557

ภาค/จังหวัด	ปริมาณน้ำฝน(มิลลิเมตร)			จำนวนวันฝนตก		
	ปี 2555	ปี 2556	ปี 2557	ปี 2555	ปี 2556	ปี 2557
ระนอง	5,552.5	4,534.8	4,779.2	221.0	193.0	198
พังงา	6,935.9	7,582.4	3,545.7	590.0	513.0	196
ภูเก็ต	2,493.6	2,603.4	2,827.6	236.0	176.0	184
กระบี่	1,978.1	2,523.5	2,318.6	162.0	166.0	183
ตรัง	2,464.2	2,455.5	2,318.6	192.0	171.0	183

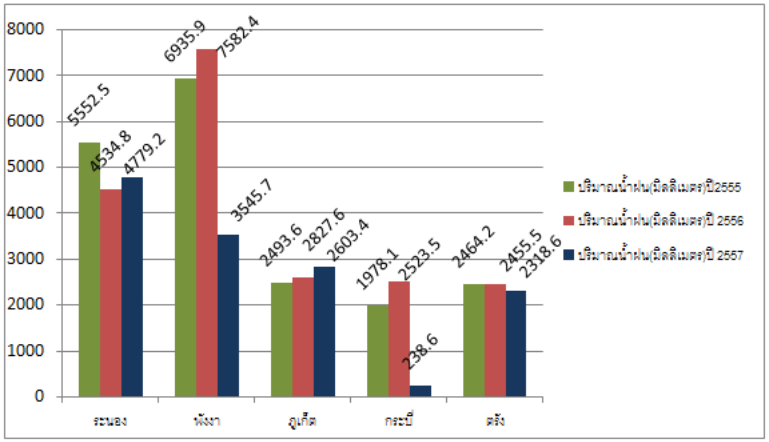

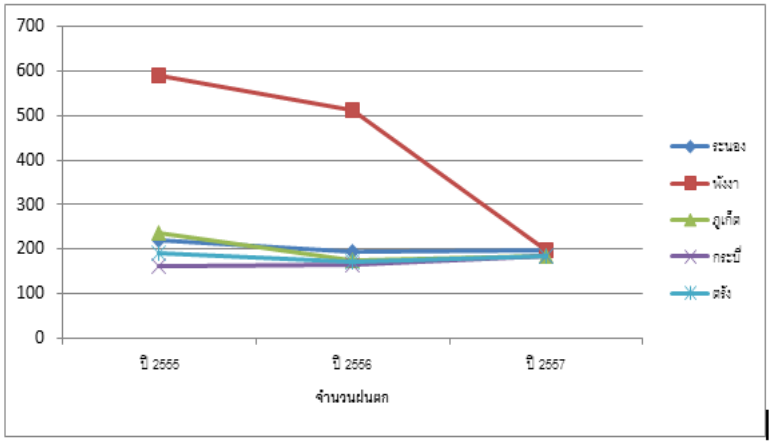

กลุ่มจังหวัดภาคใต้ฝั่งอันดามันมีปริมาณน้ำฝนเฉลี่ย 3157.94 มิลลิเมตร/ปี โดยจังหวัดพังงาจะมีฝนตกชุกที่สุดในกลุ่มจังหวัดภาคใต้ฝั่งอันดามัน

ชลประทาน ปี2551-2555

จังหวัด	2551	2552	2553	2554	2555
ภาคใต้	2707744	2738774	2823178	2851031	2859861
อันดามัน	64310	72470	82787	87237	88237
ระนอง	6200	12900	14900	19150	20150
พังงา	28300	29050	36817	37017	37017
ภูเก็ต	500	660	660	660	660
กระบี่	29310	29860	30410	30410	30410
ตรัง	-	-	-	-	-

การใช้ที่ดิน ปี 2556

ภาค/จังหวัด	เนื้อที่ทั้งหมด (ไร่)	เนื้อที่ป่าไม้ (ไร่)	เนื้อที่ใช้ประโยชน์ทางการเกษตร (ไร่)	ขนาดของฟาร์ม (ไร่/ครอบครัว)	จำนวนฟาร์ม (ฟาร์ม)	เนื้อที่ใช้ประโยชน์นอกจากการเกษตร (ไร่)
รวมทั้งประเทศ	320,696,888	107,241,030	149,240,058	25	5,910,791	64,215,800
ใต้	44,196,992	11,683,996	21,770,423	23	929,075	10,742,573
อันดามัน	11,023,752	3,706,357	5,448,501	159	168,236	1,868,894
ระนอง	2,061,278	1,119,876	542,865	30	18,016	398,537
พังงา	2,606,809	1,206,862	1,129,840	40	28,295	270,107
ภูเก็ต	339,396	96,065	109,818	25	4,333	133,513
กระบี่	2,942,820	615,401	1,841,209	37	49,338	486,210
ตรัง	3,073,449	668,153	1,824,769	27	68,254	580,527

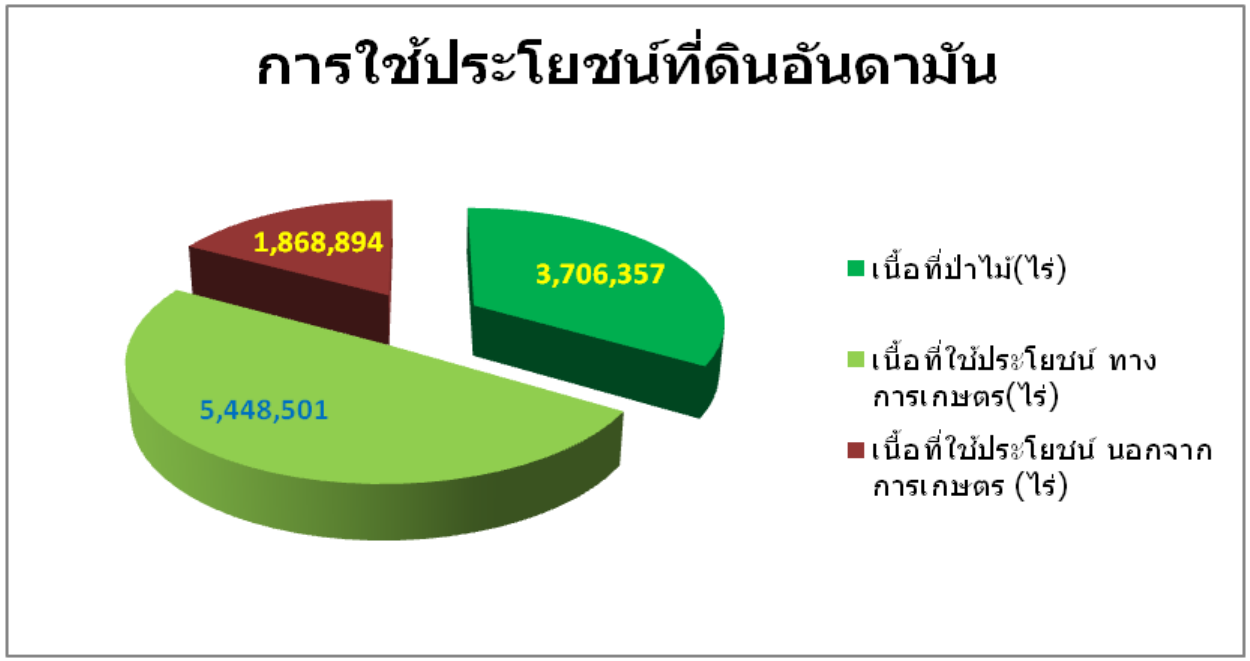

เนื้อที่ใช้ประโยชน์ทางการเกษตร ปี 2556

ภาค/จังหวัด	เนื้อที่ทั้งหมด	เนื้อที่ใช้ประโยชน์ทางการเกษตร				
		นาข้าว	พืชไร่	สวนไม้ผลไม้ยืนต้น	สวนผัก/ไม้ดอก/ไม้ประดับ	เนื้อที่ใช้ประโยชน์ทางการเกษตรอื่น
รวมทั้งประเทศ	320,696,888	69,964,862	3,154,00	34,915,274	1,398,383	11,803,714
ภาคใต้	44,196,992	1,223,934	10,389	19,160,130	127,280	1,246,673
ระนอง	2,061,278	1,186	na	508,999	2,826	30,056
พังงา	2,606,809	2,624	na	1,100,999	120	26,182
ภูเก็ต	339,396	123	na	104,044	683	4,618
กระบี่	2,942,820	5,874	na	1,777,036	5,940	52,148
ตรัง	3,073,449	21,629	na	1,732,220	5,067	66,479